MINISTERIO DE SALUD Y DEPORTES

BOLETÍN MENSUAL DE PRODUCCIÓN DE SERVICIOS

SISTEMA NACIONAL DE INFORMACIÓN EN SALUD

Número 7 **La Paz, agosto de 2005**

EL CAI NACIONAL Y LOS INDICADORES DE COMPROMISOS DE GESTION

(PRIMERA PARTE)

Durante los días 10, 11 y 12 de agosto en la localidad de Huajchilla, se desarrolló el taller nacional del Comité de Análisis de Información (CAI) donde se realizó la evaluación de la situación de salud en al país y el comportamiento de los indicadores y compromisos de gestión durante el primer semestre de 2005.

En la reunión se identificaron los determinantes que están afectando el cumplimiento de las metas. Se focalizó el trabajo de los participantes en la definición de propuestas de intervención inmediatas que constituyan la base de un Plan de acciones a corto plazo con el fin de mejorar la situación de salud y el cumplimiento de las metas establecidas por el país.

Durante la reunión se debatieron los temas en tres áreas prioritarias: salud materno-infantil, enfermedades transmisibles y desigualdad y exclusión en salud.

En la reunión participaron autoridades nacionales y de todos los departamentos: directores de SEDES, planificadores, epidemiólogos, responsables del SNIS, especialistas de salud sexual y reproductiva y AIEPI, responsables de programas nacionales de prevención y control, representantes de la cooperación internacional, así como invitados de entidades nacionales y de otros sectores

Esta amplia participación permitió establecer el compromiso de todos los involucrados y algunos sectores, para implementar el plan de acciones hasta el mes de diciembre de 2005, desarrollando un trabajo conjunto, articulado y sinérgico a nivel nacional, regional y local.

El siguiente cuadro muestra el estado actual de los indicadores de compromisos de gestión

INDICADOR	2004 a junio	2005 a junio	Proyectada a diciembre del 205	Meta 2005	Situación del indicador
Parto institucional	28,6	27,3	54,6	65	EN RIESGO
4to control prenatal(con relación a nacimientos esperados)	24,77	24,2	48,4	53	EN RIESGO
Casos de neumonía en menores de 5 años	90.962	66.068	138.000	135.000	SE CUMPLE
Cobertura de 3ra dosis de hierro en menores de 5 años	3,8	6,1	12,2	35	EN RIESGO
Cobertura de 3ra dosis de pentavalente en niños menores de 1 año	42,2	38,7	77,4	90	EN RIESGO
Municipios con cobertura de 3ra dosis de penta < al 80%	159	240	NOPROY.	25	EN RIESGO
Muerte neonantal temprana en hospitales seleccionados por 1000 nacidos vivos	15	13	NOPROY	12	SE CUMPLE
Financiamiento del PAI con TGN (en millones de US)	1,8	2	NOPROY	5,5	EN RIESGO

De los ocho indicadores comprometidos, seis están en riesgo de no llegar a la meta planificada.

En este boletín analizaremos los indicadores relacionados con la salud materna y en el siguiente número veremos aquellos relacionados con la salud infantil.

PARTO INSTITUCIONAL Y CUARTO PRENATAL

Si comparamos la cobertura del parto institucional de enero a junio del año 2004 con el año 2005 podemos observar que es en los departamentos de La Paz, Oruro, Potosí y Santa Cruz donde existe una disminución de los partos atendidos .

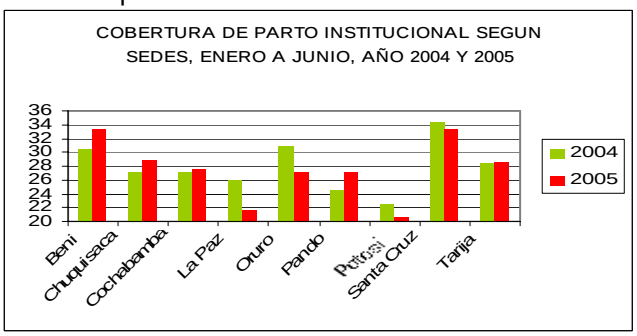

Al hacer el análisis del indicador de atención de parto institucional desde el año 1997 hasta la fecha observamos que la tendencia es ascendente , con picos en los años 2001 , 2002 y uno especialmente marcado en el año 2004.

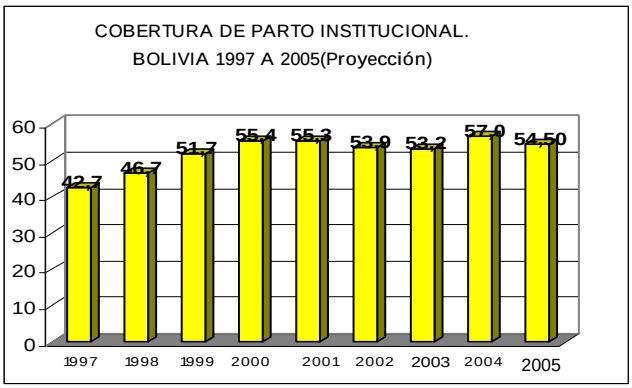

La situación del indicador de cuarto control prenatal no es tan crítica , a pesar de que existen departamentos como La Paz, Potosí, Santa Cruz y Tarija que no han podido superar este año las cobertura alcanzadas de enero a junio del año pasado , el indicador a nivel nacional está en 48,4 %, a solo 5 puntos de la meta comprometida.

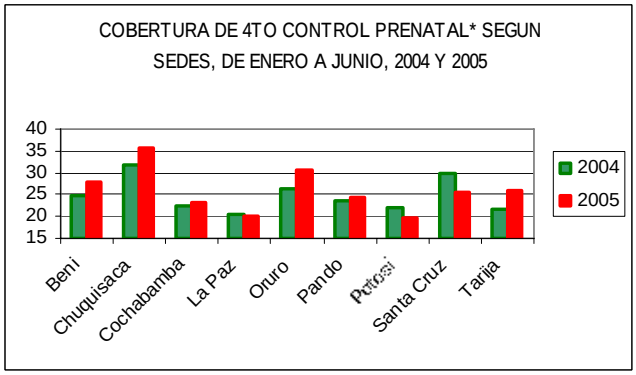

* en relación a nacimientos esperados

El índice de captación del primer al cuarto prenatal es un indicador que nos puede dar una idea de lo que está pasando en los servicios de salud, ya que nos indica el número de mujeres que habiendo hecho a su primer control prenatal, vuelven al servicio hasta llegar a cumplir con su cuarto control prenatal.

Desde el año 1997 hasta la fecha este índice nunca ha superado el 40%, eso significa que de 100 mujeres que acuden al servicio a realizar su primer control prenatal, 60 no llegan a hacer su cuarto control , lo que nos da una pauta de la pérdida de usuarias que sufre el servicio.

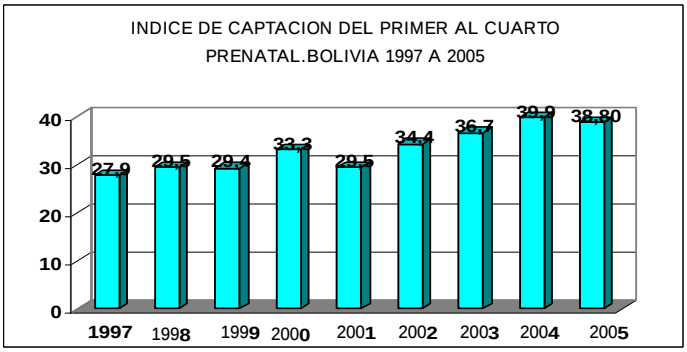

Como resultado del análisis de la información de atención materna , los diferentes participantes del taller llegaron a un acuerdo para implementar el plan de acciones inmediatas a ser realizado hasta diciembre de este año . En lo que atención materna se refiere el plan incluye:

- ✓ Análisis DE debilidades por redes para priorizar las más débiles y asignar equipos responsables.
- ✓ Seguimiento individualizados a embarazadas, registrando dirección y/o teléfono, próxima cita, etc
- ✓ Garantizar el correcto uso los instrumentos de registro y consolidación de la información .
- ✓ Lograr alianzas estratégicas con redes sociales, Extensa, Carrera de Enfermería y servicio Rural obligatorio para mejorar la demanda de los servicio.
- ✓ Revisión y recuperación de la información de la producción de servicios, especialmente de los segundo y tercer nivel y la seguridad social.
- ✓ Garantizar la atención continua a través del cumplimiento del horario asignado, y asegurar la referencia de los pacientes críticos.
- ✓ Garantizar la aplicación de normas y realizar el monitoreo por SEDES y nivel NACIONAL

.

.